

ツーリングプラン お申し込みの流れ


このPDFからはお申し込み操作はできません。
PDFをプリントアウトしたもの等をご覧になりながら、
ウェブブラウザ（Microsoft Edgeなど）を
操作してお申し込みいただきますようお願いいたします。



STEP 1

ツーリングプランを選択

ツーリングプランをクリックしてください。



STEP2へ進む

ツーリングプラン お申し込みの流れ

このPDFからはお申し込み操作はできません。
PDFをプリントアウトしたもの等をご覧になりながら、
ウェブブラウザ（Microsoft Edgeなど）を
操作してお申し込みいただけますようお願いいたします。



STEP
2

お申し込みになるコースの選択

ご旅行先にあわせて、お申し込みになるコースをクリックしてください。

ツーリングプラン＜関西＞

関西地域では以下の3つのコースをご用意しています。詳細・お申込みは各コースのリンクをクリックしてください。

名神・北陸道・京都縦貫道コース
(3,600円)

※対象エリアはこちら※

天橋立や三方五湖などの魅力的な観光地を巡りつつ、京都、滋賀、福井、福井県を周遊できるコースです。



三方五湖（福井県／若狭美濃ICから約20分）

中国道・山梨道・奥州道コース
(3,100円)

※対象エリアはこちら※

姫路城や竹田城跡、倉敷美観地区など兵庫県に加え岡山・倉敷までのエリアを周遊できるコースです。



倉敷美観地区（岡山県／倉敷ICまたは早島ICから約20分）

写真提供：岡山県観光連盟

高野道コース（2,500円）

※対象エリアはこちら※

高野龍神スカイラインなどのツーリングスポットをはじめ、奈良・和歌山の全域を周遊できるコースです。



高野龍神スカイライン（和歌山県／南紀田辺ICから約70分）

写真提供：公益社団法人和歌山県観光連盟

ツーリングプラン＜四国＞

四国地域では以下の2つのコースをご用意しています。詳細・お申込みは各コースのリンクをクリックしてください。

STEP3へ進む

ツーリングプラン お申し込みの流れ

このPDFからはお申し込み操作はできません。
PDFをプリントアウトしたもの等をご覧になりながら、
ウェブブラウザ（Microsoft Edgeなど）を
操作してお申し込みいただきますようお願いいたします。



STEP
3

コース内容の確認

お申し込みになるコースの内容を確認していただいたうえで、「次へ」ボタンをクリックしてください。

ドラ割

速旅

みち旅

ETC限定

WEBサイトによる
事前申込制

高速道路が定額料金で乗り降り自由！！

ツーリングプラン

20XX年X月X日（X）
▼
20XX年X月XX日（X）

高速道路料金が
約40～50%おトク！

名神・北陸道・京蓼寝貫道などのうち対象の高速道路が定額料金で乗り放題！
約40～50%おトクな割引プランです。

実施期間

20XX年X月X日（X）～20XX年XX月XX日（X）

対象の自動車

ETC利用の二輪車

申込方法等

高速道路の利用を開始する前までに本サイトからお申し込みください。
※お申し込みにはETCカード番号が必要です。お手元にETCカードをご用意のうえでお申し込みください。

利用特典

SA・PAで使えるおトクな100円割引クーポンを進呈！
※NEXCO西日本管内のSA・PAで、税込1,000円以上のお買い物・お食事をされた場合にご利用いただけます。

工事通行止情報

通行止め情報については、こちらをご覧ください。

【お申込み内容の変更・解約手続きについて】

・お申込み内容の変更・解約は、お申込み時に設定するご利用開始日の23時59分まで可能です。

「次へ」ボタンをクリックして説明を読んでいただいたうえで、お申し込みください。

次へ

STEP 4 へ進む

ツーリングプラン お申し込みの流れ

このPDFからはお申し込み操作はできません。
PDFをプリントアウトしたものを等ご覧になりながら、
ウェブブラウザ（Microsoft Edgeなど）を
操作してお申し込みいただきますようお願いいたします。

ドライブバスを使って
おトクにドライブ！

STEP
4

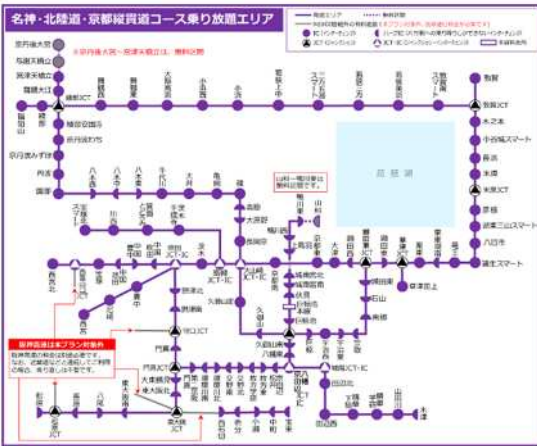
コース詳細の確認

画面の内容に従い、各コース詳細のご確認をお願いいたします。

1. 乗り放題エリア

連続する最大2日間、図の名称・北陸道・京都縦貫道などの対象エリア（乗り放題エリア）が定額料金で乗り放題となるおトクな割引プランです。

名神・北陸道・京都縦貫道コース乗り放題エリア



1. 乗り放題エリア 2. ご利用料金 3. 料金お支払い方法 4. 料金所通過時の表示・案内 5. 料金所通過時の確認

戻る 次へ

クリック

2. ご利用料金

車種	価格（税込）
二輪車限定	3,600円

※ご利用区間や曜日・時間帯によっては、本プランに申し込めない方がおおくなる場合があります。

1. 乗り放題エリア 2. ご利用料金 3. 料金お支払い方法 4. 料金所通過時の表示・案内 5. 料金所通過時の確認

戻る 次へ

クリック



5. 料金所通過時の表示・案内

料金所を通過する際には、本プランが適用されていない料金を表示・案内します。
後日、クレジットカード会社等からの請求時に、本プランを適用した料金で請求させていただきます。



1. 乗り放題エリア 2. ご利用料金 3. 料金お支払い方法 4. 料金所通過時の表示・案内 5. 料金所通過時の確認

戻る 次へ

クリック

STEP 5 へ進む

ツーリングプラン お申し込みの流れ

このPDFからはお申し込み操作はできません。
PDFをプリントアウトしたものを等をご覧になりながら、
ウェブブラウザ（Microsoft Edgeなど）を
操作してお申し込みいただきますようお願いいたします。

ドライブパスを使って
おトクにドライブ！

STEP
5

留意事項の確認

「利用上の注意」、「利用約款及び個人情報の取り扱いについて」及び「お申し込み」を確認していただいたうえで、確認事項にすべてチェックを行い、「申し込む」ボタンをクリックしてください。（ジャパンライダーズ宣言については、青文字の『**ジャパンライダーズ宣言**』をクリックすることで確認することができます。）

6.留意事項のご確認（名神・北陸道・京都縦貫道コースプラン）

利用上の注意

ツーリングプラン＜関西＞ ご利用上の注意

- 本プランは、事前にお申し込みいただいた利用期間内（利用開始日の0時～利用終了日の23時59分）に、お申込時に登録いただいたETCカード、二輪車により、対象エリア内をご通行された場合に適用となります。
- 本プランはご利用開始日よりお申し込みいただけますが、ご利用開始当日にお申し込みの場合、本プランの適用対象となるのは申込完了後に料金をお支払いいただく走行に限りです。
- 各通行の利用日の判定は、その通行にかかる入口料金所または出口料金所（本線料金所が設置されている場合は本線料金所、通行料金の課金に用いるETCフリーフローアンテナが設置されている場合は当該ETCフリーフローアンテナ）の通過日時をもって行います。ただし、単純支払方式の区間（均一区間）を通行する場合の利用日の判定は、料金をお支払いいただく料金所の通過日時をもって行います。
- ETCクレジットカードもしくはETCパーソナルカードを利用して、ETC無線通信により料金所を通過することが条件となります。ETCコーポレートカードでのご利用はできません。
- ETCパーソナルカードで、本プランをご利用のお客さまは、ご注意ください。
ETCパーソナルカードは、お支払いの滞りがない利用金額の合計額（以下、「未決済残高」といいます。）が、預訂いただいたデビットの100%相当額（以下、「利用限度額」といいます。）を上回りますと、利用停止となり、料金所通過時にバーが閉まります。本プランの料金が適用される通行であっても、未決済残高は個々の通行ごとに、一日、通常の料金で計算します。そのため、未決済残高が一時的に高額となり利用限度額を上回る場合があります。

利用約款及び個人情報の取り扱いについて

20XXツーリングプラン＜関西＞利用約款

令和X年X月X月制定

- （通則）
- 第1条 本約款は、西日本高速道路株式会社（以下、「当社」といいます。）、中日本高速道路株式会社及び東海高速道路株式会社（以下、「三社」といいます。）が実施する「ツーリングプラン＜関西＞」（以下、「本プラン」といいます。）について適用します。
- （定義）
- 第2条 本約款において、次の各号に掲げる用語は、それぞれ当該各号に定めるところによります。
- 一 ETC無線通信 ETCシステム利用規程第2条に定めるETCシステムにおける無線通信をいいます。
 - 二 ETCカード 当社との契約によりクレジットカード会社が発行したETCクレジットカード並びに当社、首都圏高速道路株式会社、東日本高速道路株式会社、中日本高速道路株式会社、阪神高速道路株式会社及び本州四国連絡高速道路株式会社（以下、「六会社」といいます。）が契約に基づき共同で発行したETCパーソナルカードをいいます。
 - 三 ETC車載器 ETCシステム利用規程第3条に定める、自動車に取り付けて道路側のアンテナと通行料金の支払いに必要な情報を交換する無線機をいいます。
 - 四 セットアップ ETCシステム利用規程第3条に定める、ETC車載器に通行料金の支払いに必要な情報を記録して利用可能な状態にすることをいいます。
- ※本ドライブパスの申し込みにあたり必要なお客さまの個人情報については、NEXCO西日本プライバシーポリシーに従い取り扱います。

お申し込み

以上の内容と合わせて、**ジャパンライダーズ宣言**をご確認いただいたうえで、以下にチェックしていただき、「申し込む」ボタンを押してください。

（上のリンクをクリック（タップ）して、ジャパンライダーズ宣言を確認できないと、チェックすることができません。また、チェックいただかないと「申し込む」ボタンを押せません。）

- ☒ お申込内容に変更がある場合は、**ご利用開始日の23時59分までに行うことを確認しました。**
（お申込みの際、ETCカード番号・ご利用期間・ご利用車種等に入力誤りがないようご注意ください。）
- ☒ 本割引プランは定額制のため、**ご利用期間内に対象となる走行が1つでもあれば、プランの料金に満たなくとも定額のプラン料金が請求されることを確認しました。**
- ☒ 利用約款および個人情報の取り扱いについて同意しました。
- ☒ **ジャパンライダーズ宣言を確認しました。**

注意事項を確認のうえ、
ツーリングプラン（名神・北陸道・京都縦貫道コース）に申し込む

1. 車種・利用エリア 2. ご利用料金 3. 対象となる走行 4. ご利用可能期間 5. 料金所通過時の表示・案内 6. 留意事項のご確認

印刷する

よくあるご質問・お問い合わせ

登録情報および申込情報の確認・変更

注意事項と留意事項

< 戻る

STEP 6 へ進む

ツーリングプラン お申し込みの流れ

このPDFからはお申し込み操作はできません。
PDFをプリントアウトしたもの等をご覧になりながら、
ウェブブラウザ（Microsoft Edgeなど）を
操作してお申し込みいただきますようお願いいたします。



STEP
6

利用開始日の選択

ご旅行の日程に合わせて、カレンダーの中から、ご希望の利用開始日（連続した○日間のうち利用可能な開始日）の記号（●、■または◆）をクリックしてください。

ご利用開始日の選択

留意事項の確認 **ご利用開始日の選択** ログイン 申込情報の入力 申込情報の確認 申込完了

20XXツーリングプラン(関西 名神・北陸道・京都縦貫道コース)

お申し込みを行うお客さまは、ご希望の「利用開始日」をクリックしてください

20XX年07月の利用可能期間							20XX年08月の利用可能期間							20XX年09月の利用可能期間						
月	火	水	木	金	土	日	月	火	水	木	金	土	日	月	火	水	木	金	土	日
					1	2		1	2	3	4	5	6					1	2	3
3	4	5	6	7	8	9	7	8	9	10	11	12	13	4	5	6	7	8	9	10
10	11	12	13	14	15	16	14	15	16	17	18	19	20	11	12	13	14	15	16	17
17	18	19	20	21	22	23	21	22	23	24	25	26	27	18	19	20	21	22	23	24
24	25	26	27	28	29	30	28	29	30	31				25	26	27	28	29	30	
31																				

●:連続した2日間利用可能 ◆:当日のみ利用可能

● 6月の利用可能期間

● 10月の利用可能期間

＜記号の凡例＞

※選択するプランの日数により、表示される記号の種類が異なります。

3日間の場合

- …連続した3日間のうち利用可能な開始日
- …連続した2日間のうち利用可能な開始日
- ◆…当日のみ利用可能な開始日

2日間の場合

- …連続した2日間のうち利用可能な開始日
- ◆…当日のみ利用可能な開始日

STEP7へ進む

ツーリングプラン お申し込みの流れ

このPDFからはお申し込み操作はできません。
PDFをプリントアウトしたもの等をご覧になりながら、
ウェブブラウザ（Microsoft Edgeなど）を
操作してお申し込みいただきますようお願いいたします。



STEP
7

ログイン

会員ID（メールアドレス）とパスワードを入力し、ログインしてください。ログインが完了した方は[STEP9-1](#)へお進みください。
（会員登録がお済みでない方は[STEP8-1](#)へ、パスワードがわからない・忘れた方は[番外編1-1](#)（STEP12の次ページ）へお進みください。）

メールアドレス

会員登録時に入力されたお客さまのメールアドレスを<半角英数字>で入力してください。

パスワード

会員登録時に設定したパスワードを<半角英数字>で入力してください。（半角英大文字、半角英小文字、半角数字半角記号のうち、2種類以上使用した8～32文字以内で設定されております。）

STEP8-1へ進む

ツーリングプラン お申し込みの流れ

このPDFからはお申し込み操作はできません。
PDFをプリントアウトしたもの等をご覧になりながら、
ウェブブラウザ（Microsoft Edgeなど）を
操作してお申し込みいただきますようお願いいたします。



STEP
8-1

新規会員登録（1/5）

本ページは、会員登録がお済みでない方に向けて会員登録の手順を記載しています。（STEP 7 でログインが完了した方は[STEP9-1](#)へお進みください。）

ツーリング会員ログインページから『こちらから新規会員登録』をクリックします。

会員規約をご確認いただき、「上記会員規約に同意します」にチェックのうえ（下図①）、「会員登録を行う」をクリックします（下図②）。



STEP8-2へ進む

ツーリングプラン お申し込みの流れ

このPDFからはお申し込み操作はできません。
PDFをプリントアウトしたもの等をご覧になりながら、
ウェブブラウザ（Microsoft Edgeなど）を
操作してお申し込みいただきますようお願いいたします。



STEP
8-2

新規会員登録（2/5）

本ページは、会員登録がお済みでない方向けに、会員登録の手順を記載しています。（STEP 7 でログインが完了した方は[STEP9-1](#)へお進みください。）

会員情報を入力し、「確認画面へ」ボタンをクリックします。

会員情報の入力

会員情報

お客様名【必須】	(姓) <input type="text" value="松くすこ"/> (名) <input type="text" value="見本"/> <全角入力>
フリガナ【必須】	(セイ) <input type="text" value="ネクスコ"/> (メイ) <input type="text" value="ミホン"/> <全角カナ入力>
居住都道府県【必須】	<input type="text" value="大阪府"/>
連絡先電話番号【必須】	<input type="text" value="000"/> - <input type="text" value="000"/> - <input type="text" value="0000"/> <半角数字入力>
メールアドレス【必須】	<input type="text" value="nexco.mihon@aaaa.com"/> <半角英数字入力> <small>登録完了後に登録完了についてのメールを送信いたします。 登録内容の変更又は解約する際にも必要になります。 ▼確認のためもう一度、コピーせず直接入力してください。</small> <input type="text" value="nexco.mihon@aaaa.com"/> <半角英数字入力> <div><p>！ご注意ください！</p><p>以下の理由でメールが届かないお客さまが多数いらっしゃいます。 「確認画面へ」ボタンを押す前に必ず「メールアドレス」「端末・メールソフトの設定」をご確認ください。</p><ul style="list-style-type: none">・docomo・au・softbank等をご利用のお客さまは初期設定で迷惑メールを受信しない設定となっている場合があります。 （「michitabi.com」と「w-nexco.co.jp」からのメールが受信できるよう、ドメイン受信許可の設定をお願いします。）・メールアドレスの入力誤り。・「迷惑メール」等の受信ボックスに受信されている。・URL付のメールが受信できる設定になっていない。</div>

お客様名

お名前を<全角>で入力してください。

フリガナ

お名前のフリガナを<全角カタカナ>で入力してください。

居住都道府県

お住まいの都道府県をリストから選択してください。

連絡先電話番号

連絡先の電話番号を<半角数字>で入力してください。

メールアドレス

メールアドレスを<半角英数字>で入力してください。

！ご注意ください！

以下の理由でメールが届かないお客さまが多数いらっしゃいます。
「確認画面へ」ボタンを押す前に必ず「メールアドレス」「端末・メールソフトの設定」をご確認ください。

- ・ docomo・au・softbank等をご利用のお客さまは初期設定で迷惑メールを受信しない設定となっている場合があります。
（「michitabi.com」と「w-nexco.co.jp」からのメールが受信できるよう、ドメイン受信許可の設定をお願いします。）

【参考】ドメイン受信許可の設定方法

（携帯電話会社のウェブサイトへリンクします）

- ・ [docomoをご利用の方はこちら](#)
- ・ [auをご利用の方はこちら](#)
- ・ [softbankをご利用の方はこちら](#)

※その他の携帯電話会社をご利用の方は、各携帯電話会社のウェブサイトをご確認ください。

- ・ メールアドレスの入力誤り。
- ・ 「迷惑メール」等の受信ボックスに受信されている。
- ・ URL付のメールが受信できる設定になっていない。

STEP8-3へ進む

ツーリングプラン お申し込みの流れ

このPDFからはお申し込み操作はできません。
PDFをプリントアウトしたもの等をご覧になりながら、
ウェブブラウザ（Microsoft Edgeなど）を
操作してお申し込みいただきますようお願いいたします。



STEP
8-3

新規会員登録（3/5）

本ページは、会員登録がお済みでない方向けに、会員登録の手順を記載しています。（STEP 7 でログインが完了した方は[STEP9-1](#)へお進みください。）

パスワード【必須】
半角英大文字、半角英小文字、半角数字半角記号のうち、2種類以上使用した8～32文字以内で入力してください。
▼確認のためもう一度、コピーせず直接入力してください。

ETCカード番号【必須】
(ETC車載器に挿入するETCカード番号)
00000000000000000000 <半角数字入力（ハイフンを除き数字のみを入力）>

ETCカード番号有効期限【必須】
12月/20XX年 (MONTH/YEAR)

車載器管理番号1【必須】
00000 - 000000000 - 000000 <半角数字入力>

車両区分1【必須】
○小型二輪（排気量250cc超） ◎軽二輪（排気量125cc超250cc以下）

車両番号1【必須】
1 札幌 1111

所有車両を追加登録する
※最大5台まで可

戻る 確認画面へ

車両を複数台登録する場合は、
「所有車両を追加登録する」を
クリックしてください。
（最大5台まで登録可能です。）

パスワード

半角英大文字、半角英小文字、半角数字半角記号のうち、2種類以上使用した8～32文字以内で入力してください。

ETCカード番号

ツーリングプランをご利用いただく際にご利用になるETCカード（ETC車載器に挿入するETCカード）の番号を<半角数字>で入力してください。

！ご注意ください！

誤ったETCカード番号を入力された場合、本割引プランの適用対象外となり、全ての走行にかかる通行料金のお支払いが必要となります。

- ETC車載器に挿入するETCカードの番号を入力してください。
一部のETCカードでは、ETCカードの番号がカードの表ではなく裏に記載されている場合がありますので、ご注意ください。
- ツーリングプランにお申し込みいただけるカードは、ETCクレジットカードまたはETCパーソナルカードです。

ETCカードの有効期限

ツーリングプランをご利用いただく際に使用するETCカード（ETC車載器に挿入するETCカード）の有効期限をリストから選択してください。

車載器管理番号1

ツーリングプランをご利用いただく二輪車に取り付けている車載器の車載器管理番号を入力してください。

！ご注意ください！

二輪車以外の車載器管理番号は登録できません。

車両区分1

ツーリングプランをご利用いただく二輪車の車両区分を入力してください。

車両番号1

ツーリングプランをご利用いただく二輪車の車両番号を入力してください。

STEP 8-4へ進む

ツーリングプラン お申し込みの流れ

このPDFからはお申し込み操作はできません。
PDFをプリントアウトしたもの等をご覧になりながら、
ウェブブラウザ（Microsoft Edgeなど）を
操作してお申し込みいただきますようお願いいたします。



STEP
8-4

新規会員登録（4/5）

本ページは、会員登録がお済みでない方に向けて会員登録の手順を記載しています。（STEP 7 でログインが完了した方は[STEP9-1](#)へお進みください。）

入力した会員情報を確認のうえ、「登録」ボタンをクリックします。

会員情報の入力確認

会員情報

※この時点では、登録完了しておりません。
ご入力いただいた内容をご確認のうえ、「登録」ボタンをクリックしてください。

お客様名【必須】	ネクスコ 見本
フリガナ【必須】	ネクスコ ミホン
居住都道府県【必須】	大阪府
連絡先電話番号【必須】	000-000-0000
メールアドレス【必須】	nexco.mihon@aaaa.com
パスワード【必須】	*****
ETCカード番号【必須】 (ETC車載機に挿入するETCカード番号)	0000000000000000
ETCカードの有効期限【必須】	12月/20XX年 (MONTH/YEAR)
車載器管理番号1【必須】	00000-00000000-000000
車両区分1【必須】	軽二輪 (排気量125cc超250cc以下)
車両番号1【必須】	1-札幌-あ-1111

戻る

登録

STEP 8-5へ進む

ツーリングプラン お申し込みの流れ

このPDFからはお申し込み操作はできません。
PDFをプリントアウトしたもの等をご覧になりながら、
ウェブブラウザ（Microsoft Edgeなど）を
操作してお申し込みいただきますようお願いいたします。



STEP
8-5

新規会員登録（5/5）

本ページは、会員登録がお済みでない方向けに、会員登録の手順を記載しています。（STEP 7 でログインが完了した方は[STEP9-1](#)へお進みください。）

会員情報の登録完了後、「申込へ」をクリックすると、ツーリングプランの申込情報入力画面へ移動します。
（申込情報の入力については、STEP10-1へ進んでください。）

ホーム > ドライブバス > ツーリングプラン会員 > 会員情報の登録完了

会員情報の登録完了

会員情報のご登録いただきありがとうございました！
ご登録いただいたメールアドレスに登録完了メールを送信いたしました。

[申込へ](#)

※会員登録が完了すると、登録したメールアドレス宛に会員情報登録完了メールが届きます。

会員情報登録完了のお知らせ
syuyuvovaku@michitabi.com
宛先 nexco.mihon@aaaa.com

=====

◆会員情報登録完了のお知らせ◆
ネクスコ 見本 様

この度はツーリングプランの会員登録を
いただき誠にありがとうございます。

会員ページへのログインは、以下のリンクからお願いします。
https://www.michitabi.com/roundtour/touring_user/login.php
会員ページでは、会員情報の確認・変更や、お申込みいただいたプランの確認・変更・解約が可能です。

今後とも、よろしくお願い申し上げます。

※本メールは送信専用アドレスより自動送信しております。
※本メールに返信いただいても回答できませんのでご了承ください。

=====

STEP9-1へ進む

ツーリングプラン お申し込みの流れ

このPDFからはお申し込み操作はできません。
PDFをプリントアウトしたもの等をご覧になりながら、
ウェブブラウザ（Microsoft Edgeなど）を
操作してお申し込みいただきますようお願いいたします。



STEP
9-1

申込情報の入力（1/2）

ご利用車種・ご利用者情報を入力いただき、アンケートにご回答のうえで、「確認画面へ」ボタンをクリックしてください。

使用する車両	ツーリングプランをご利用いただく二輪車の車両番号を選択してください。
車載器管理番号 （自動入力）	ツーリングプランをご利用いただく二輪車に取り付けている車載器の車載器管理番号をご確認ください。 ！ご注意ください！ 二輪車以外の車載器管理番号は登録できません。
ご利用車種 （自動入力）	ツーリングプランをご利用いただく二輪車の車両区分をご確認ください。
ナンバープレート （自動入力）	ツーリングプランをご利用いただく二輪車の車両番号をご確認ください。
ご利用者のお名前 （自動入力）	お名前をご確認ください。
フリガナ （自動入力）	お名前のフリガナをご確認ください。
居住都道府県 （自動入力）	お住まいの都道府県をご確認ください。
連絡先電話番号 （自動入力）	連絡先の電話番号をご確認ください。

申込情報の入力

留意事項の確認 ご利用開始日の選択 ログイン **申込情報の入力** 申込情報の確認 申込完了

20XXツーリングプラン（関西 名神・北陸道・京都縦貫道コース）

お申し込みのプラン

プラン名	20XXツーリングプラン（関西 名神・北陸道・京都縦貫道コース）
ご利用期間	20XX年8月25日（金）～20XX年8月26日（土）
使用する車両	<input type="text" value="1-札幌-あ-1111"/>
車載器管理番号【必須】	<input type="text" value="00000"/> - <input type="text" value="00000000"/> - <input type="text" value="000000"/> ＜半角数字入力＞
ご利用車種【必須】	○小型二輪（排気量250cc超） ●軽二輪（排気量125cc超250cc以下） ※上記は道路運送車両法に基づく車種区分
ナンバープレート【必須】	<input type="text" value="1"/> <input type="text" value="札幌"/> <input type="text" value="あ"/> <input type="text" value="1111"/>

ドライブバス申込情報の入力

ご利用者のお名前【必須】	（姓） <input type="text" value="ネクスコ"/> （名） <input type="text" value="日本"/> ＜全角入力＞
フリガナ【必須】	（セイ） <input type="text" value="ネクスコ"/> （メイ） <input type="text" value="日本"/> ＜全角カナ入力＞
居住都道府県【必須】	<input type="text" value="大阪府"/>
連絡先電話番号【必須】	<input type="text" value="000"/> - <input type="text" value="0000"/> - <input type="text" value="0000"/> ＜半角数字入力＞

STEP9- 2へ進む

ツーリングプラン お申し込みの流れ

このPDFからはお申し込み操作はできません。
PDFをプリントアウトしたものを等をご覧になりながら、
ウェブブラウザ（Microsoft Edgeなど）を
操作してお申し込みいただきますようお願いいたします。

ドライブパスを使って
おトクにドライブ！



STEP
9-2

申込情報の入力（2/2）

ご利用車種・ご利用者情報を入力いただき、アンケートにご回答のうえで、「確認画面へ」ボタンをクリックしてください。

メールアドレス （自動入力）

メールアドレスをご確認ください。

！ご注意ください！

以下の理由でメールが届かないお客さまが多数いらっしゃいます。
「確認画面へ」ボタンを押す前に必ず「メールアドレス」「端末・メールソフトの設定」をご確認ください。

- ・ docomo・au・softbank等をご利用のお客さまは初期設定で迷惑メールを受信しない設定となっている場合があります。
（「michitabi.com」と「w-nexco.co.jp」からのメールが受信できるよう、ドメイン受信許可の設定をお願いいたします。）
【参考】ドメイン受信許可の設定方法
（携帯電話会社のウェブサイトへリンクします）

- ・ [docomoをご利用の方はこちら](#)
- ・ [auをご利用の方はこちら](#)
- ・ [softbankをご利用の方はこちら](#)

※その他の携帯電話会社をご利用の方は、各携帯電話会社のウェブサイトをご確認ください。

- ・ メールアドレスの入力誤り。
- ・ 「迷惑メール」等の受信ボックスに受信されている。
- ・ URL付のメールが受信できる設定になっていない。

ツーリングプランをご利用いただく際に使用するETCカード（ETC車載器に挿入するETCカード）の番号をご確認ください。

ETCカード番号 （自動入力）

！ご注意ください！

誤ったETCカード番号を入力された場合、本割引プランの適用対象外となり、全ての走行にかかる通行料金のお支払いが必要となります。

- ・ ETC車載器に挿入するETCカードの番号を入力してください。
一部のETCカードでは、ETCカードの番号がカードの表ではなく裏に記載されている場合がありますので、ご注意ください。
- ・ ツーリングプランにお申込みいただけるカードは、ETCクレジットカードまたはETCパーソナルカードです。

ETCカードの有効期限 （自動入力）

ツーリングプランをご利用いただく際にご利用になるETCカード（ETC車載器に挿入するETCカード）の有効期限をご確認ください。

STEP10へ進む

メールアドレス【必須】	<input type="text" value="neco.mihon@sasa.com"/> <半角英数字入力> 申込完了後に申込内容についてのメールを送信いたします。 申込内容の変更又は解約する際にも必要となります。 ▼確認のためもう一度、コピーせず直接入力してください。 <input type="text" value="neco.mihon@sasa.com"/> <半角英数字入力> ！ご注意ください！ 以下の理由でメールが届かないお客さまが多数いらっしゃいます。 「確認画面へ」ボタンを押す前に必ず「メールアドレス」「端末・メールソフトの設定」をご確認ください。 ・ docomo・au・softbank等をご利用のお客さまは初期設定で迷惑メールを受信しない設定となっている場合があります。 （「michitabi.com」と「w-nexco.co.jp」からのメールが受信できるよう、ドメイン受信許可の設定をお願いいたします。） ・ メールアドレスの入力誤り。 ・ 「迷惑メール」等の受信ボックスに受信されている。 ・ URL付のメールが受信できる設定になっていない。
ETCカード番号【必須】 （ETC車載器に挿入するETCカード番号）	<input type="text" value="00000000000000"/> <半角数字入力（ハイフンを除く数字のみを入力）> ！ETCカード番号の入力間違いにご注意ください 誤ったETCカード番号を入力された場合、本割引プランの適用対象外となり、全ての走行にかかる通行料金のお支払いが必要となります。
ETCカードの有効期限【必須】	<input type="text" value="12"/> 月/ <input type="text" value="20xx"/> 年（MONTH/YEAR）

アンケート

ツーリングプランをどこで知りましたか？ 【必須】	<input type="checkbox"/> SNS ○知人・友人から ○報道（TV・雑誌・インターネット等の記事を含みます） <input type="checkbox"/> バイクショップ等の店頭チラシ・ポスター ※SA・PAのチラシ <input type="checkbox"/> GoogleやYahoo!等の検索エンジンでの検索 ○ホームページ（NEXCO各社） <input type="checkbox"/> ホームページ（その他のサイトのバナー） ○昨年以前の実施で知っていた ○その他
当プランが無かったら、どのようにツーリングに行きましたか？ 【必須】	<input type="checkbox"/> 当プランが無くても、高速道路で出かける。 <input type="checkbox"/> 当プランが無かったら、高速道路を使わず一般道で出かける。 <input type="checkbox"/> 当プランが無かったら、出がけなかった。

戻る

確認画面へ

クリック

ツーリングプラン お申し込みの流れ

このPDFからはお申し込み操作はできません。
PDFをプリントアウトしたもの等をご覧になりながら、
ウェブブラウザ（Microsoft Edgeなど）を
操作してお申し込みいただきますようお願いいたします。



STEP 10 申込情報の確認 ! ご注意! 申込はまだ完了していません。

入力いただいた内容を表示していますので、内容をご確認のうえ、「申し込む」ボタンをクリックしてください。

申込情報の確認

留意事項の確認 ご利用開始日の選択 ログイン 申込情報の入力 **申込情報の確認** 申込完了

20XXツーリングプラン(関西 名神・北陸道・京都縦貫道コース)

お申し込み内容をご確認のうえ、「申し込む」ボタンをクリックしてください。

※お申し込み内容に、登録している会員情報から変更された内容がありますが、会員情報が変更されることはありません。

お申し込みのプラン

プラン名	20XXツーリングプラン(関西 名神・北陸道・京都縦貫道コース)
ご利用期間	20XX年8月25日(金)~20XX年8月26日(土)
車載器管理番号【必須】	00000-00000000-000000
ご利用車種【必須】	軽二輪(排気量125cc超250cc以下) ※上記は道路運送車両法に基づく車種区分
ナンバープレート【必須】	1-札幌-あ-1111
ご利用料金	3600円

ドライブバス申込情報の入力

ご利用者のお名前【必須】	ネクスコ 見本
フリガナ【必須】	ネクスコ ミホン

アンケート

ツーリングプランをどこで知りましたか？ 【必須】	SA・PAのチラシ
当プランがなかったら、どのようにツーリングに行きましたか？ 【必須】	当プランが無くても、高速道路で出かける。

戻る

申し込む

クリック

STEP11へ進む

ツーリングプラン お申し込みの流れ

このPDFからはお申し込み操作はできません。
PDFをプリントアウトしたもの等をご覧になりながら、
ウェブブラウザ（Microsoft Edgeなど）を
操作してお申し込みいただきますようお願いいたします。



STEP
11

申込完了

申込手続きはこれで完了です。
画面を閉じる前に、STEP12の申込確認メールが届いているか、確認をお願いします。

申込完了

留意事項の確認 ご利用開始日の選択 ログイン 申込情報の入力 申込情報の確認 **申込完了**

お申し込みいただきありがとうございました！
ご登録いただいたメールアドレスに申込内容を送信いたしました。

**お客さまのメール設定によっては、メールが届かない場合がございますが、
メールが届かない場合でもお申し込みは完了しております。**

申込番号：UN34 - 0000000

メールアドレス：nexco.mihon@aaaa.com

プラン名：20XXツーリングプラン（関西 名神・北陸道・京都縦貫道コース）

ご利用期間：20XX年8月25日(金)～20XX年8月26日(土)

ご利用車種：軽二輪（排気量125cc超250cc以下）

ご利用料金：3,600円

※申込番号 ○○●●-●●●●●●●●
○はアルファベット、-はハイフン、●は数字です。

STEP12へ進む

ツーリングプラン お申し込みの流れ

このPDFからはお申し込み操作はできません。
PDFをプリントアウトしたもの等をご覧になりながら、
ウェブブラウザ（Microsoft Edgeなど）を
操作してお申し込みいただきますようお願いいたします。



STEP
12

申込完了メールが届きます

ご登録いただいたメールアドレスに申込完了メールが届きます。

◆申込完了のお知らせ◆

ネクスコ ミホン 様

この度は「20XXツーリングプラン（関西・名神・北陸道・京都縦貫道コース）」に
お申込みいただき誠にありがとうございます。

以下の内容でお申し込みを承りました。

【お申込内容】

受付日時： 20XX年04月22日
申込番号： UN34-0000000

■お申し込み内容

プラン名：20XXツーリングプラン（関西・名神・北陸道・京都縦貫道コース）
ご利用期間：20XX年8月25日（金）～20XX年8月26日（土）
ご利用車種：軽二輪（排気量125cc超250cc以下）
ご利用料金：3600円

■ご注意

- ・利用期間を過ぎるとツーリングプランは適用されません。
- ・割引の対象となる道路・区間が定められています。対象とならない道路・区間を走行された場合対象外分の区間の料金をいただきます。
- ・ETCレーン通過時の料金表示器、ETC車載器の料金案内、ETC利用照会サービス（確定前まで）では通常料金が表示されますが、クレジットカード会社からの請求の際、対象走行については本ツーリングプランの料金を請求いたします。
- ・本ツーリングプランに申込回数制限はございません。
- ・複数台でETCレーンを通される際は、必ず1列に整列してご走行ください。
- ・並走されるとETCバーが開かない可能性があります。

■ご利用者情報

ご利用者のお名前： ネクスコ ミホン
居住都道府県： 大阪府
連絡先電話番号： 0000-0000-0000
メールアドレス： nexco.mihon@aaaa.com
ETCカード番号： 0000000000000000
ETCカード有効期限： 12月/20XX年

申込完了メールが届かない場合

申込完了メールが届かない場合でも、STEP11の画面が表示された時点で申込は完了しています。

[申込完了メールを再送する方法につきましては、こちらをご覧ください。](#)

※お申し込みの手順はここまでです。

次ページ以降は、『番外編 ツーリングプラン会員ログイン パスワードがわからない・忘れた場合』に続きます。
（パスワードを忘れたため、STEP7でログインできない場合の操作方法を記載したページとなります。）

番外編1-1へ進む

ツーリングプラン お申し込みの流れ

このPDFからはお申し込み操作はできません。
PDFをプリントアウトしたもの等をご覧になりながら、
ウェブブラウザ（Microsoft Edgeなど）を
操作してお申し込みいただきますようお願いいたします。




番外編

1-1

ツーリングプラン会員ログイン パスワードがわからない・忘れた場合（1/3）

本ページは、STEP 7 でパスワードが分からない・忘れたためツーリングプラン会員ログインがお済みでない方向けに、パスワードの再設定の方法を記載しています。
（STEP 7 でログインが完了した方は[STEP9-1](#)へお進みください。）

ツーリングプラン会員ログインページから『パスワードを忘れた方はこちら』をクリックします。



会員ID(メールアドレス)等を入力し、『パスワードを再設定する』ボタンをクリックします。

パスワード再設定

会員ID	会員登録の際に入力されたメールアドレスを入力してください。
居住都道府県	会員登録の際に選択された都道府県を選択してください。
電話番号	会員登録の際に入力された電話番号を入力してください。
画像認証	入力欄の下画像に表示されている文字を上枠内に <半角英数字>で入力してください。

番外編1-2へ進む

ツーリングプラン お申し込みの流れ

このPDFからはお申し込み操作はできません。
PDFをプリントアウトしたもの等をご覧になりながら、
ウェブブラウザ（Microsoft Edgeなど）を
操作してお申し込みいただきますようお願いいたします。



番外編

1-2

ツーリングプラン会員ログイン パスワードが分からない・忘れた場合（2/3）

本ページは、STEP 7 でパスワードが分からない・忘れたためツーリングプラン会員ログインがお済みでない方向けに、パスワードの再設定の方法を記載しています。
（STEP 7 でログインが完了した方は[STEP9-1](#)へお進みください。）

パスワード再設定メール送信完了

パスワード再設定用のメールを送信いたしました。

[ログイン画面へ >](#)

登録済みのメールアドレスに『パスワード再設定手続きのご案内』が届きます。
届いた『パスワード再設定手続きのご案内』に記載のリンクをクリックします。

パスワード再設定手続きのご案内

syuyuyoyaku@michitabi.com

宛先: nexco.mihon@aaaa.com

◆パスワード再設定手続きのお知らせ◆

ネクスコ 見本 様

パスワード再設定の申請を受け付けました。
下記のURLをクリックし新しいパスワードをご登録ください。

■パスワード再設定URL

https://www.michitabi.com/roundtour/touring_user/password/reset/input.php?key_id=c99%2FCyYcM2I%3D

※本メールは送信専用アドレスより自動送信しております。
※本メールに返信いただいても回答できかねますのでご了承ください。

新規パスワードを入力し、『パスワードを再設定する』ボタンをクリックします。

パスワード再設定入力

会員情報

新しいパスワードをご入力ください。

パスワード

パスワード（確認用）

半角英大文字、半角英小文字、半角数字半角記号のうち、2種類以上使用し7～32文字以内で入力してください。

[パスワードを再設定する >](#)



番外編1-3へ進む

ツーリングプラン お申し込みの流れ

このPDFからはお申し込み操作はできません。
PDFをプリントアウトしたもの等をご覧になりながら、
ウェブブラウザ（Microsoft Edgeなど）を
操作してお申し込みいただきますようお願いいたします。



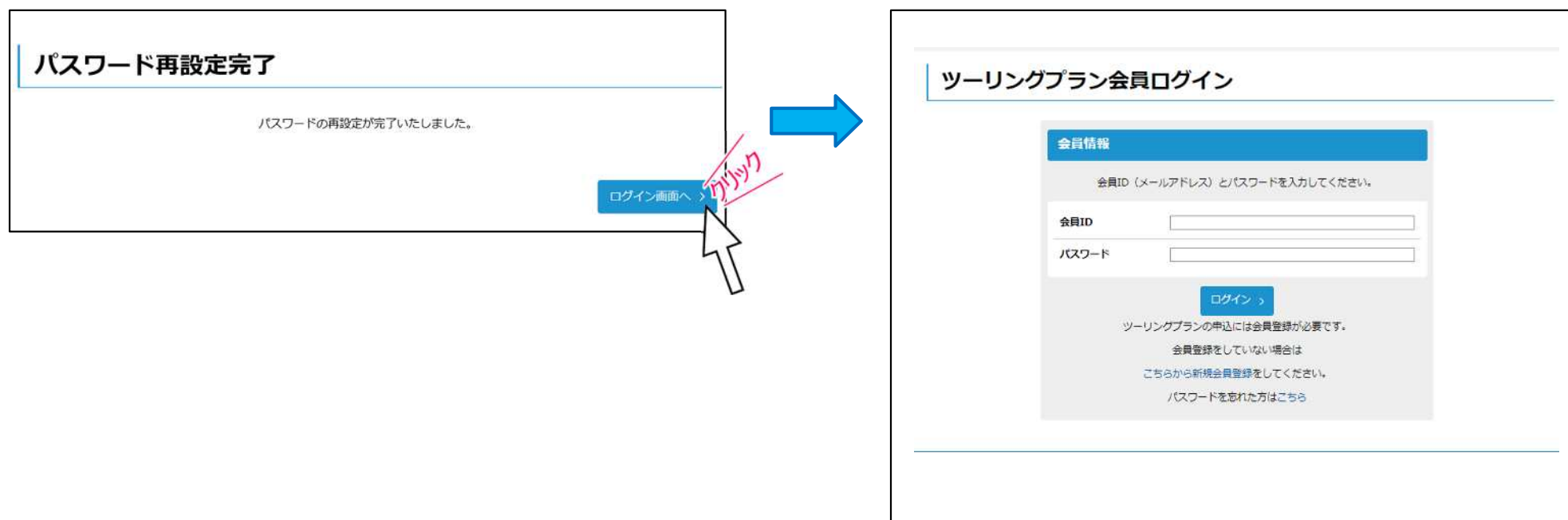
番外編

1-3

ツーリングプラン会員ログイン パスワードが分からない・忘れた場合（3/3）

本ページは、STEP 7 でパスワードが分からない・忘れたためツーリングプラン会員ログインがお済みでない方向けに、パスワードの再設定方法を記載しています。
（STEP 7 でログインが完了した方は[STEP9-1](#)へお進みください。）

パスワードの再設定が完了です。『ログイン画面へ』をクリックしてください。（STEP7のログイン画面に戻りますので、引き続きコースの申し込みを行ってください。）



STEP7へ戻る